

**నిత్యావసరాల ధరలు** (హోల్‌సేల్/క్వింటాల్‌కు)

| | |
|---|---|
| పత్తి (వరంగల్,వ్యాపారస్తులు) | రూ.5,100(కనిష్ఠం)<br>రూ.5,360(గరిష్ఠం) |
| మిర్చి (వరంగల్, తేజ) | రూ.7,200 (కనిష్ఠం)<br>రూ.8,350 (గరిష్ఠం) |
| పసుపు (నిజామాబాద్, కొమ్ము) | రూ.4,344(కనిష్ఠం)<br>రూ.8,011 (గరిష్ఠం) |
| ఉల్లి (కర్నూలు) | రూ.250 (కనిష్ఠం)<br>రూ.840 (గరిష్ఠం)<br>(13న ముగింపు) |
| చక్కెర (చెన్నై) | రూ.4,300 |
| బియ్యం (కరీంనగర్) | రూ.3,250<br>(హెచ్ఎంటీ) |
| కందిపప్పు (చెన్నై) | రూ.8,200 |
| సుబాబుల్ (కృష్ణా) | రూ.4,400<br>(టన్నుకు) |
| ఆయిల్ పామ్ (పశ్చిమ గోదావరి) | రూ.8,184 |



## తోషిబాకు భారీ నష్టాలు

### చైర్మన్ రాజీనామా

**టోక్యో:** అణు విద్యుత్ వ్యాపార విభాగం పేలవ పనితీరు ప్రస్తుత ఆర్థిక సంవత్సరంలో జపాన్ వ్యాపార దిగ్గజం తోషిబా కార్పొరేషన్‌కు భారీ నష్టాలు మిగల్చనుంది. ఒక్క న్యూక్లియర్ వ్యాపార విభాగం నష్టాలే 712.5 బిలియన్ యెన్ (సుమారు 6.3 బిలియన్ డాలర్లు, రూ.42,000 కోట్లు) మేర ఉండొచ్చని కంపెనీ ప్రకటించింది. 2006లో అమెరికాలోని వెస్టింగ్‌హౌస్ సంస్థ కొనుగోలు ద్వారా అణువిద్యుత్ రంగంలోకి ప్రవేశించడమే ప్రస్తుత కష్టాలకు కారణమని తోషిబా ప్రెసిడెంట్ సతోషి సునకావా తెలిపారు. వెస్టింగ్‌హౌస్ 2015లో అణు విద్యుత్ రంగానికి చెందిన ఇంకో సంస్థ సీబీ అండ్ ఐ స్టోన్ అండ్ వెబ్‌స్టర్ కొనుగోలు చేయడం మరో తప్పిదమని పేర్కొన్నారు. దీనికి అధిక విలువ కట్టి కొనుగోలు చేశారని ఆరోపణలు ఉన్నాయి. ఈ పరిణామాల దరిమిలా చైర్మన్‌గా షిగెనోరి రాజీనామా చేస్తున్నట్లు తోషిబా పేర్కొంది.

## ఆక్సెంబర్గ్ కొత్త స్ప్రింగ్ సమ్మర్ కలెక్షన్



**హైదరాబాద్:** సియరామ్‌కు చెందిన ఆక్సెంబర్గ్ బ్రాండ్ తాజాగా కొత్త స్ప్రింగ్ సమ్మర్ కలెక్షన్‌ను ఆవిష్కరించింది. ఇందులో ఫార్మల్, సెమీ-ఫార్మల్, క్యాజువల్స్, పార్టీ వేర్ వంటి పలు రకాల ప్రొడక్టులు అందుబాటులో ఉన్నాయని కంపెనీ ఒక ప్రకటనలో తెలిపింది. వినూత్నమైన ఈ కొత్త కలెక్షన్ కోసం యువతను ఆకట్టుకునేలా ప్రచారపర్వాన్ని రూపొందించినట్లు సియరామ్ చైర్మన్, మేనేజింగ్ డైరెక్టర్ రమేశ్ పొద్దర్ తెలిపారు. నిర్దేశిత కస్టమర్లను తాజా కలెక్షన్ తప్పక ఆకర్షిస్తుందని సియరామ్ సిల్క్ మిల్స్ ఎగ్జిక్యూటివ్ డైరెక్టర్, ప్రెసిడెంట్ గౌరవ్ పొద్దర్ అభిప్రాయపడ్డారు.

## బులియన్ రూ.లలో

| | | | |
|---|---|---|---|
| **ముంబై** | | | |
| బంగారం (24 క్యారెట్లు) | 29,290 | ▼ | 55 |
| బంగారం (22 క్యారెట్లు) | 29,140 | ▼ | 55 |
| వెండి (కిలో) | 42,940 | ▼ | 100 |
| **చెన్నై** | | | |
| బంగారం (24 క్యారెట్లు) | 29,530 | ▼ | 60 |
| బంగారం (22 క్యారెట్లు) | 28,050 | ▼ | 60 |
| వెండి (కిలో) | 43,030 | ▼ | 215 |
| **హైదరాబాద్** | | | |
| బంగారం (24 క్యారెట్లు) | 30,064 | ▼ | 54 |
| బంగారం (22 క్యారెట్లు) | 28,110 | ▼ | 50 |
| వెండి (కిలో) | 43,280 | | 0 |
| **ప్రొద్దుటూరు** | | | |
| బంగారం (24 క్యారెట్లు) | 29,600 | | 0 |
| బంగారం (22 క్యారెట్లు) | 27,420 | ▼ | 30 |
| వెండి(కిలో) | 42,800 | ▼ | 200 |
| **విశాఖపట్నం** | | | |
| బంగారం (24 క్యారెట్లు) | 30,390 | | 0 |
| బంగారం (22 క్యారెట్లు) | 28,110 | | 0 |
| వెండి(కిలో) | 43,500 | | 0 |
| **విజయవాడ** | | | |
| బంగారం (24 క్యారెట్లు) | 29,600 | ▲ | 100 |
| బంగారం (22 క్యారెట్లు) | 27,500 | | 0 |
| వెండి(కిలో) | 43,200 | ▲ | 200 |
| **ఏపీ బులియన్ అసోషియేషన్** | | | |
| బంగారం (24 క్యారెట్లు) | 29,660 | ▼ | 50 |
| బంగారం (22 క్యారెట్లు) | 27,930 | ▼ | 50 |
| వెండి(కిలో) | 43,150 | ▼ | 100 |

గమనిక: గిట్టుబాటు, నిల్వ, పోటీ వంటి పలు అంశాల ప్రాతిపదికన షాపుల మధ్య పసిడి ధరల్లో కొంత వ్యత్యాసం ఉండవచ్చు.

## వడ్డీ రేట్లు

అంకెలు శాతాల్లో

| | |
|---|---|
| బేస్‌రేట్ రేంజ్ | 9.25 – 9.65 |
| డిపాజిట్ రేట్ రేంజ్ | 6.50 – 7.00 |
| డాలర్ లిబార్(6 నెలలు) | 1.33 |

## ముడిచమురు... (బ్యారెల్)

| | | |
|---|---|---|
| నైమెక్స్ లైట్ స్వీట్ | 53.04<br>రాత్రి 11.30కు | $52.93<br>సోమవారం ముగింపు |
| బ్రెంట్ | 55.79<br>రాత్రి 11.30కు | $55.59<br>సోమవారం ముగింపు |

## కోడిగుడ్లు

(హోల్‌సేల్-నెక్ /100కు రూ.లలో) 15-02-2017

| | |
|---|---|
| విజయవాడ | 315-00 |
| విశాఖ | 320-00 |
| గోదావరి | 315-00 |
| వరంగల్ | 304-00 |
| చిత్తూరు | 338-00 |
| చెన్నై | 345-00 |
| ముంబై | 352-00 |
| **14-2-2017 ఫామ్ ధర...** | |
| హైదరాబాద్ | 302-00 |
| రిటైల్ (ఒక గుడ్డుకు) | 3.60 |
| నమక్కల్ | 330-00 |
| బెంగళూరు | 345-00 |
| ఢిల్లీ | 320-00 |
| కోల్‌కతా | 350-00 |

# 30 నెలల గరిష్టానికి టోకు ధరలు

- జనవరి ద్రవ్యోల్బణం 5.25 శాతం
- ఇంధన ధరల మంట ప్రధాన కారణం

**న్యూఢిల్లీ:** టోకు ధరల సూచీ (డబ్ల్యూపీఐ) ఆధారిత రిటైల్ ద్రవ్యోల్బణం 2017 జనవరిలో 30 నెలల గరిష్ఠ స్థాయికి చేరింది. 5.25 శాతానికి పెరిగింది. అంటే 2016 జనవరితో పోల్చితే, 2017 జనవరిలో పలు కీలక వస్తు ఉత్పత్తుల బాస్కెట్ ధర టోకున 5.25 శాతం పెరిగిందన్నమాట. ఇంధన ధరల పెరుగుదల టోకు ధరలపై ప్రధానంగా ప్రభావం చూపింది. 2016 ఇదే నెలలో టోకు ద్రవ్యోల్బణంలో అసలు పెరుగుదల లేకపోగా (2015 జనవరి నెలతో పోల్చి) -1.07 శాతం క్షీణత నమోదయ్యింది. కాగా నవంబర్, డిసెంబర్‌లలో వరుసగా ద్రవ్యోల్బణం రేట్లు 3.38 శాతం, 3.39 శాతాలుగా నమోదయ్యాయి. ద్రవ్యోల్బణం పెరిగే అవకాశాలు, అంతర్జాతీయంగా ఫెడ్ రేట్లు పెంచే అంచనాల నేపథ్యంలో గత వారం రిజర్వ్ బ్యాంక్ ఆఫ్ ఇండియా (ఆర్‌బీఐ) రెపో రేటు (బ్యాంకులకు తానిచ్చే రుణ రేటు- రెపో 6.25 శాతం)ను పెంచకపోగా, ఇందుకు ఇకముందూ అవకాశాలు తక్కువేనని సూచించిన సంగతి తెలిసిందే. ఈ నేపథ్యంలోనే తాజాగా టోకు ద్రవ్యోల్బణం తీవ్రత నమోదయ్యింది.

మూడు ప్రధాన విభాగాలు ఇలా ...

**ప్రైమరీ ఆర్టికల్స్:** ఫుడ్, నాన్ ఫుడ్ ఆర్టికల్స్‌లతో కూడిన ఈ విభాగంలో ద్రవ్యోల్బణం రేటు జనవరిలో 4.30% నుంచి 1.27 శాతానికి తగ్గింది. ఇందులో భాగమైన ఫుడ్ ఆర్టికల్స్ విభాగంలో ద్రవ్యోల్బణంలో అసలు పెరగలేదు. 6.46% నుంచి ఈ ద్రవ్యోల్బణం -0.56 క్షీణతలోకి జారిపోవడం గమనార్హం. ఇక నాన్ ఫుడ్ ఆర్టికల్స్‌లో ద్రవ్యోల్బణం రేటు 9.35% నుంచి 1.98%కి తగ్గింది. కూరగాయల ధరలు జనవరిలో పెరగకపోగా -32.32% క్షీణించాయి. ప్రధానంగా ఉల్లిపాయల ధరల్లో అసలు పెరుగుదల లేకపోగా -28.86% క్షీణించాయి.

**ఇంధనం:** ఈ విభాగంలో ద్రవ్యోల్బణం -9.89 శాతం క్షీణత నుంచి భారీగా 18.14 శాతానికి పెరిగింది.

**తయారీ:** తయారీ ఉత్పత్తుల ద్రవ్యోల్బణం -1.17 శాతం నుంచి 3.99 శాతానికి పెరిగింది.

## మూడు రోజుల లాభాలకు బ్రేక్..

- మళ్లీ 8,800 పాయింట్ల దిగువకు నిఫ్టీ
- 12 పాయింట్ల నష్టంతో 28,339కు సెన్సెక్స్

మూడు రోజుల స్టాక్ మార్కెట్ లాభాలకు మంగళవారం బ్రేక్ పడింది. ఎన్ఎస్ఈ నిఫ్టీ మళ్లీ 8,800 పాయింట్ల దిగువకు పడిపోయింది. వాహన, ఫార్మా షేర్లలో అమ్మకాల కారణంగా బీఎస్ఈ సెన్సెక్స్ 12 పాయింట్లు నష్టపోయి 28,339 పాయింట్ల వద్ద, నిఫ్టీ 13 పాయింట్లు నష్టపోయి 8,792 పాయింట్ల వద్ద ముగిశాయి. ఆయిల్, టెలికం షేర్లలో కొనుగోళ్లు జరగడంతో నష్టాలకు కళ్లెం పడింది.

**నిరాశపరిచిన క్యూ3 ఫలితాలు..**

టాటా మోటార్స్, సన్‌ఫార్మా తదితర బ్లూ చిప్ కంపెనీల క్యూ3 ఫలితాలు నిరాశపర్చడం, టోకు ద్రవ్యోల్బణం 30 నెలల గరిష్ఠ స్థాయికి చేరడం, గత మూడు రోజులుగా లాభాల్లో ఉన్న ఆసియా మార్కెట్లు మంగళవారం నష్టపోవడం... ప్రతికూల ప్రభావం చూపాయి. డాలర్‌తో రూపాయి మారకం ఇంట్రాడేలో పుంజుకోవడంతో నష్టాలు తగ్గాయి. అమెరికా కాంగ్రెస్‌లో అమెరికా ఫెడరల్ రిజర్వ్ చైర్‌పర్సన్ జానెట్ యెలెన్ ప్రకటన నేపథ్యంలో ఇన్వెస్టర్లు వేచి చూసే ధోరణిని అవలంబించారు. రేట్ల పెంపుకు సంబంధించి యెలెన్ ప్రకటన పట్ల ఇన్వెస్టర్లు ఆసక్తిగా ఉన్నట్లు నిపుణులు పేర్కొన్నారు. అయితే పెంపు అనివార్యమని తదుపరి యెలెన్ ప్రకటన స్పష్టం చేసింది.

## టాటా కంపెనీలపై మిస్త్రీ ఆరోపణలు... ఐసీఏఐ దృష్టి

నీలేశ్ ఎస్ వికాంసే

**న్యూఢిల్లీ:** ఇన్‌స్టిట్యూట్ ఆఫ్ చార్టర్డ్ అకౌంటెంట్స్ ఆఫ్ ఇండియా (ఐసీఏఐ) తాజాగా టాటా గ్రూప్ కంపెనీలపై వచ్చిన ఆరోపణలపై దృష్టి సారించింది. పలు టాటా గ్రూప్ కంపెనీల్లో అకౌంటింగ్ సంబంధిత అంశాల్లో అవకతవకలు జరిగాయని మిస్త్రీ లేవనెత్తిన ఆరోపణలను పరిశీలిస్తున్నామని ఐసీఏఐ తెలిపింది. దీనితోపాటు యునైటెడ్ స్పిరిట్స్‌కు సంబంధించిన అకౌంటింగ్ అంశాలను కూడా క్షుణ్ణంగా శోధిస్తున్నామని పేర్కొంది. వెలువడిన ఆరోపణలపై దృష్టి కేంద్రీకరించాలని ఇప్పటికే తాము ఫైనాన్షియల్ రిపోర్టింగ్ రివ్యూ బోర్డు (ఎఫ్‌ఆర్‌ఆర్‌బీ)ని కోరామని ఐసీఏఐకు కొత్తగా ఎన్నికైన ప్రెసిడెంట్ నీలేశ్ ఎస్ వికాంసే తెలిపారు. కాగా టాటా సన్స్ చైర్మన్‌గా మిస్త్రీని తొలగించిన తర్వాత ఆయన టాటా గ్రూప్‌కు చెందిన కొన్ని కంపెనీల్లో కార్పొరేట్ గవర్నెన్స్ సమస్యలను లేవనెత్తుతూ, పలు ఇతర అంశాల్లోనూ అక్రమాలు చోటుచేసుకున్నాయని ఆరోపిస్తూ బోర్డుతోపాటు సెబీతో సహా ఇతర నియంత్రణ సంస్థలకు లేఖలు రాశారు.

### అక్టోబర్-డిసెంబర్ త్రైమాసిక ఫలితాలు

| కంపెనీ | నికర లాభం(కోట్లలో) | | | మొత్తం ఆదాయం (కోట్లలో) | | |
|---|---|---|---|---|---|---|
| | 2016-17 | 2015-16 | వృద్ధి(%) | 2015-16 | 2014-15 | వృద్ధి(%) |
| విరించి | 2 | 1.3 | -- | 34 | 27 | 26 |
| లైకోస్ ఇంటర్నెట్ | (0.11) | (1.2) | -- | 118 | 116 | 2 |
| రామ్‌కీ ఇన్‌ఫ్రా | 28 | (10) | -- | 373 | 342 | 9 |
| అంబికా అగర్‌బత్తీస్ | 0.81 | 1.09 | -- | 31 | 35 | -11 |
| శాతవాహనా ఇస్పాత్ | (23) | (1.36) | -- | 227 | 300 | -24 |
| గాయత్రి ప్రాజెక్ట్స్ | 13 | 11 | 18 | 520 | 422 | 23 |
| జీవీకే పవర్ | (0.71) | (6.8) | -- | 18 | 17 | 6 |
| వివిమెడ్ ల్యాబ్స్ | 52 | 23 | 126 | 363 | 332 | 9 |
| ఆర్ఈసీ | 1,754 | 1,370 | 28 | 5,646 | 6,018 | -6 |
| అదానీ పోర్ట్స్ | 850 | 675 | 26 | 2,236 | 1,696 | 32 |
| ఓల్టాస్ | 82 | 57 | 42 | 1,194 | 1,266 | -6 |
| స్పైస్‌జెట్ | 181 | 240 | -25 | 1,642 | -- | -- |

( ) నష్టం

## అయిదు రెట్లు పెరిగిన నాట్కో లాభం

**హైదరాబాద్, బిజినెస్ బ్యూరో:** ఔషధ కంపెనీ నాట్కో ఫార్మా డిసెంబరు త్రైమాసికం కన్సాలిడేటెడ్ ఫలితాల్లో నికర లాభం క్రితంతో పోలిస్తే అయిదు రెట్లకుపైగా పెరిగింది. ఈ కాలంలో నికరలాభం రూ.37 కోట్ల నుంచి రూ.195 కోట్లకు ఎగసింది. యూఎస్ మార్కెట్లో ఓసెల్టామివిర్ అమ్మకాలు ఈ స్థాయి లాభాలకు దోహదం చేశాయి. టర్నోవరు రూ.288 కోట్ల నుంచి రూ.679 కోట్లకు చేరాయి. 2016–17కుగాను రెండవ మధ్యంతర డివిడెండు కింద రూ.2 ముఖ విలువ కలిగిన ఒక్కో షేరుపై రూ.6 చెల్లించాలని బోర్డు ప్రతిపాదించింది.

## తగ్గిన ఐవీఆర్‌సీఎల్ నష్టం

**హైదరాబాద్, బిజినెస్ బ్యూరో:** మౌలిక రంగ కంపెనీ ఐవీఆర్‌సీఎల్ డిసెంబరు త్రైమాసికంలో క్రితం ఏడాది ఇదే కాలంతో పోలిస్తే నష్టాలు స్వల్పంగా తగ్గాయి. నికర నష్టం రూ.306 కోట్ల నుంచి రూ.249 కోట్లకు తగ్గింది. టర్నోవరు రూ.448 కోట్ల నుంచి రూ.398 కోట్లకు పడింది.

## ఫోర్టిస్ హెల్త్‌కేర్ లాభం రూ.453 కోట్లు

**న్యూఢిల్లీ:** ఫోర్టిస్ హెల్త్‌కేర్ కంపెనీ ప్రస్తుత ఆర్థిక సంవత్సరం మూడో త్రైమాసిక కాలంలో రూ.453 కోట్ల నికర లాభం సాధించింది. గత ఆర్థిక సంవత్సరం ఇదే క్వార్టర్‌కు రూ. 29 కోట్ల నష్టాలు వచ్చాయని ఫోర్టిస్ హెల్త్‌కేర్ తెలిపింది. ఈ క్యూ3లో మొత్తం ఆదాయం (కన్సాలిడేటెడ్) రూ.1,133 కోట్లుగా ఉందని, గత క్యూ3లో ఇది రూ.1,027 కోట్లని కంపెనీ సీఈఓ భవదీప్ సింగ్ చెప్పారు. గత ఏడాది తాము కొనుగోలు చేసిన ఎఫ్‌హెచ్‌టీఎల్ ఆర్థిక ఫలితాలు కూడా కలసి ఉన్నందున గత ఏడాది క్యూ3 ఫలితాలతో ఈ ఏడాది క్యూ3 ఫలితాలను పోల్చడానికి లేదని వివరించారు. అన్ని కంపెనీల మాదిరిగానే తమ కంపెనీపై కూడా పెద్ద కరెన్సీ నోట్ల రద్దు ప్రభావం తీవ్రంగానే ఉందని ఆయన అంగీకరించారు. ఆర్థిక ఫలితాల నేపథ్యంలో బీఎస్ఈలో ఫోర్టిస్ హెల్త్‌కేర్ షేర్ 5 శాతం లాభంతో రూ.196 వద్ద ముగిసింది.

## ఏడు రెట్లు పెరిగిన ఎంఓఐఎల్ లాభం

**న్యూఢిల్లీ:** మాంగనీసును ఉత్పత్తిచేసే ఎంఓఐఎల్ నికర లాభం ప్రస్తుత ఆర్థిక సంవత్సరం మూడో త్రైమాసిక కాలంలో ఏడు రెట్లు పెరిగింది. గత క్యూ3లో రూ.13 కోట్లుగా ఉన్న తమ నికర లాభం ఈ క్యూ3లో రూ.101 కోట్లకు పెరిగిందని మాంగనీస్ ఖనిజాన్ని ఉత్పత్తి చేసే ఎంఓఐఎల్ తెలిపింది. ఆదాయం రూ.89 కోట్ల నుంచి 4 రెట్లు పెరిగి రూ.355 కోట్లకు చేరిందని పేర్కొంది. మొత్తం వ్యయాలు రూ.87 కోట్ల నుంచి రూ.232 కోట్లకు పెరిగిందని వివరించింది. ఆర్థిక ఫలితాల నేపథ్యంలో బీఎస్ఈలో ఎంఓఐఎల్ షేర్ 1.4 శాతం క్షీణించి రూ.361 వద్ద ముగిసింది.

## కార్పొబ్రీఫ్స్..

**నైవేలీ లిగ్నైట్:** 15 కోట్లకు పైగా షేర్లను బైబ్యాక్ చేయనున్నది. జారీ చేసిన ఈక్విటీ షేర్లలో 8.98 శాతం(15.06 కోట్లు) వాటా షేర్లను ఒక్కోటి రూ.99 ధరకు బైబ్యాక్ చేయనున్నది. ఈ బైబ్యాక్ విలువ రూ.1,491 కోట్లు.

**కెన్‌ఫిన్ హోమ్స్:** ప్రమోటర్ కెనరా బ్యాంక్ 13.45 శాతం వాటా వరకూ ఈ నెలాఖరుకల్లా విక్రయించనున్నది. గత ఏడాది డిసెంబర్ 31 నాటికి కెన్‌ఫిన్ హోమ్స్‌లో కెనరా బ్యాంక్‌కు 44.1 శాతం వాటా ఉంది.

### ఎన్ఎస్ఈ నగదు విభాగంలో ట్రేడైన షేర్లు

| కంపెనీ పేరు | ముగింపు ధర | క్రితం ముగింపు |
|---|---|---|
| ACC LIMITED | 1465.55 | 1487.55 |
| ADANI PORT | 307 | 309.55 |
| AMBUJA CEME | 237.8 | 239.2 |
| ASIAN PAINT | 980.8 | 984.75 |
| AXIS BANK L | 486.9 | 490.3 |
| BAJAJ AUTO | 2778.1 | 2806.5 |
| BANK OF BAR | 168.8 | 168.8 |
| BHARTI AIRT | 368.95 | 358.05 |
| BHEL | 157.4 | 155.15 |
| BOSCH LIMIT | 22411.3 | 22346.15 |
| BHARAT PETR | 692.05 | 714.55 |
| CIPLA LTD | 576.05 | 582.65 |
| COAL INDIA | 320.2 | 320.9 |
| EICHER MOTO | 25315.35 | 24858.85 |
| GAIL (INDIA | 495.45 | 481.75 |
| GRASIM INDU | 1011 | 1000.3 |
| HCL TECHNOL | 832 | 827.3 |
| HDFC LTD | 1398.15 | 1392.05 |
| HDFC BANK L | 1311.1 | 1310.2 |
| HERO MOTOCO | 3162.95 | 3226.55 |
| HINDALCO I | 187.25 | 185 |
| HIND.Unilever | 848.15 | 862.3 |
| ICICI BANK | 284.65 | 281.65 |
| IDEA CELLUL | 109.9 | 107.25 |
| INDUSIND BA | 1330.4 | 1339.65 |
| BHARTI INFR | 318.75 | 320.5 |
| INFOSYS LIM | 987.7 | 984.35 |
| ITC LTD | 270.8 | 270.6 |
| KOTAK MAHIN | 790.3 | 793.15 |
| LARSEN & TO | 1492.6 | 1500.15 |
| LUPIN LIMIT | 1431.45 | 1447.6 |
| MAHINDRA & | 1301.85 | 1298.65 |
| MARUTI SUZU | 5939.85 | 6022 |
| NTPC LTD | 170.85 | 172.5 |
| OIL AND NAT | 195.7 | 192.25 |
| POWER GRID | 200.85 | 203.05 |
| RELIANCE IN | 1049.8 | 1029.85 |
| STATE BANK | 270.2 | 271.65 |
| SUN PHARMAC | 649.3 | 654.7 |
| TATA MOTORS | 482.05 | 505.3 |
| TATA MOTORS | 297.75 | 316.95 |
| TATA POWER | 83.5 | 83.4 |
| TATA STEEL | 472.4 | 472.6 |
| TATA CONSUL | 2406.25 | 2414.25 |
| TECH MAHIND | 504.6 | 499.65 |
| ULTRATECH C | 3705.65 | 3767.7 |
| WIPRO LTD | 476.7 | 474.45 |
| YES BANK LI | 1457.15 | 1452.85 |
| ZEE ENTERTA | 512.95 | 524.3 |

### నిఫ్టీ నెక్ట్స్ ఫిఫ్టీ

| కంపెనీ పేరు | ముగింపు ధర | క్రితం ముగింపు |
|---|---|---|
| ABB INDIA L | 1193.6 | 1220.55 |
| APOLLO HOSP | 1246.95 | 1216.85 |
| ASHOK LEYLA | 92.35 | 92.1 |
| BAJAJ FINSE | 3592.9 | 3637.25 |
| BAJAJ FINAN | 1059.5 | 1058.95 |
| BHARAT ELEC | 1509.9 | 1526.6 |
| BHARAT FORG | 1039.25 | 1040.9 |
| BRITANNIA I | 3224.45 | 3271.7 |
| CADILA HEAL | 365.25 | 373.15 |
| CASTROL IND | 416.15 | 415.2 |
| COLGATE PAL | 881.8 | 889.55 |
| CONTAINER C | 1276.75 | 1303.9 |
| CUMMINS IND | 885.55 | 873.85 |
| DABUR INDIA | 269.35 | 269.2 |
| DLF LIMITED | 147.45 | 147.75 |
| EMAMI LIMIT | 1130.15 | 1161.8 |
| GLAXOSMITHK | 2692.8 | 2699.8 |
| GLENMARK PH | 945.75 | 941.5 |
| GODREJ CONS | 1601.55 | 1554 |
| GLAXOSMITHK | 5102.75 | 5124.05 |
| HAVELLS IND | 427.65 | 435.15 |
| HIND.Petroleum | 546.15 | 578.3 |
| HIND.Zinc | 303.4 | 314.75 |
| INDIABULLS | 823.6 | 831.8 |
| INTERGLOBE | 818.65 | 830.5 |
| INDIAN OIL | 374.4 | 379.9 |
| JSW STEEL L | 181.85 | 187.75 |
| LIC HOUSING | 546.05 | 555.15 |
| MARICO LIMI | 267.95 | 269.85 |
| UNITED SPIR | 2359.6 | 2345.3 |
| MOTHERSON S | 353.2 | 350.95 |
| NHPC LTD | 30.6 | 30.2 |
| NMDC LTD. | 138.95 | 144.85 |
| ORACLE FIN | 3648.55 | 3657.35 |
| OIL INDIA L | 336.95 | 334.7 |
| PIRAMAL ENT | 1832.1 | 1811.1 |
| POWER FIN C | 132 | 134.45 |
| P&G HYGIENE | 7018.75 | 7005.2 |
| PIDILITE IN | 671.35 | 679 |
| PUNJAB NATI | 144.05 | 142.35 |
| STEEL AUTHO | 60.75 | 61.65 |
| SHREE CEMEN | 15201.7 | 15876.95 |
| SIEMENS LTD | 1214.05 | 1196.7 |
| SHRIRAM TRA | 951.1 | 966.3 |
| TITAN COMPA | 428.35 | 428.35 |
| TORRENT PHA | 1259.75 | 1249.5 |
| UNITED BREW | 780.6 | 785.1 |
| UPL LIMITED | 715.85 | 730.1 |
| VEDANTA LIM | 253.6 | 256.15 |

### A B C D

| కంపెనీ పేరు | ముగింపు ధర | క్రితం ముగింపు |
|---|---|---|
| 3M INDIA LI | 11266.5 | 11511.9 |
| 3M INDIA LI | 11294.8 | 11266.5 |
| 63 MOONS TE | 81.95 | 81.85 |
| 8K MILES SO | 601.45 | 606.45 |
| AARTI DRUGS | 610.85 | 616.3 |
| AARTI INDUS | 785.85 | 794.7 |
| AARVEE DEN. | 75.15 | 76.6 |
| ABAN OFFSHO | 237.25 | 240.4 |
| ABBOTT INDI | 4474.45 | 4459.75 |
| ACCEL FRONT | 68.25 | 68.95 |
| ACCELYA KAL | 1588.4 | 1623 |
| ACTION CONS | 57.3 | 57.7 |
| ADANI ENTER | 90.75 | 91.7 |
| ADANI TRANS | 65.55 | 66.9 |
| ADF FOODS L | 152.8 | 155.55 |
| ADHUNIK IND | 102.25 | 102.55 |
| ADITYA BIRL | 150.85 | 151.05 |
| ADITYA BIRL | 1466.75 | 1446.15 |
| ADLABS ENTE | 76.5 | 77.75 |
| ADOR WELDIN | 290 | 289 |
| ADVANCED EN | 1659.3 | 1806.95 |
| ADVANI HOT. | 52.7 | 54.4 |
| AEGIS LOGIS | 195.75 | 192.05 |
| AGARWAL IND | 400.15 | 398.9 |
| AGC NETWORK | 88.35 | 88.7 |
| AGRO TECH F | 526.55 | 523.2 |
| AHLUWALIA C | 296.7 | 294.2 |
| AIA ENGINEE | 1413.6 | 1383.65 |
| AJANTA PHAR | 1785.3 | 1803.25 |
| AJMERA REAL | 178.05 | 172.45 |
| AKZO NOBEL | 1483.2 | 1488 |
| ALBERT DAVI | 341.7 | 368.4 |
| ALEMBIC PHA | 560.8 | 555.95 |
| ALICON CAST | 387.85 | 387.6 |
| ALKALI META | 77.95 | 78.55 |
| ALKEM LABOR | 1874.25 | 1847.35 |
| ALKYL AMINE | 350.2 | 355.3 |
| ALLAHABAD B | 72.8 | 72.9 |
| ALLCARGO LO | 166.35 | 168.8 |
| ALLSEC TECH | 424.5 | 428.25 |
| ALPHAGEO (I | 952.9 | 959.25 |
| AMBIKA COTT | 1147 | 1151.65 |
| AMRUTAJAN H | 577.1 | 584 |
| APAR INDUST | 746.3 | 746.15 |
| APCOTEX IND | 326.85 | 332.3 |
| APL APOLLO | 1097.8 | 1097 |
| APOLLO TYRE | 175.45 | 179.25 |
| APTECH LIMI | 240.3 | 243.2 |
| ARCHIDPLY I | 64.95 | 64.65 |
| ARCOTECH LI | 628.35 | 782 |
| ARMAN FIN S | 225.65 | 228.1 |
| ARO GRANITE | 72.2 | 74.3 |
| ARROW GREEN | 476.5 | 503.4 |
| ARSS INFRA | 64.4 | 62.3 |
| ARVIND LIMI | 378.1 | 379.4 |
| ARVIND SMAR | 70.5 | 70.85 |
| ASAHI INDIA | 201.25 | 201.35 |
| ASAHI SONGW | 249.7 | 249.35 |
| ASHAPURA IN | 383.05 | 405.25 |
| ASHAPURA MI | 64.65 | 64.95 |
| ASHIANA HOU | 184.6 | 184.15 |
| ASHOKA BUIL | 189 | 188.1 |
| ASIAN GRANI | 276.9 | 274.7 |
| ASIAN HOTEL | 105.9 | 104.2 |
| ASIAN HOTEL | 216.2 | 209.1 |
| ASIAN HOTEL | 214.2 | 227.85 |
| ASTEC LIFES | 594.3 | 590.35 |
| ASTRA MICRO | 112.45 | 112.6 |
| ASTRAL POLY | 450 | 444.85 |
| ASTRAZENECA | 931.4 | 937.5 |
| ATLANTA LIM | 82.3 | 82.3 |
| ATUL AUTO L | 422.6 | 424.5 |
| ATUL LTD | 2287.45 | 2303.9 |
| AURIONPRO S | 126.15 | 135.6 |
| AUTOLINE IN | 53 | 53.2 |
| AUTOLITE (I | 51.9 | 52.15 |
| AUTOMOTIVE | 67.25 | 68.35 |
| AUTOMOTIVE | 641.3 | 643.05 |
| AVANTI FEED | 575.65 | 574 |
| AXISCADES E | 161.1 | 173.95 |
| AYM SYNTEX | 80.9 | 80.25 |
| BAJAJ CORP | 371.85 | 370.55 |
| BAJAJ ELECT | 256.9 | 265.1 |
| BAJAJ HOLDI | 2027.1 | 2031.65 |
| BAL PHARMA | 91.15 | 92.25 |
| BALAJI TELE | 88.55 | 88.8 |
| BALKRISHNA | 71.35 | 73.5 |
| BALKRISHNA | 1190.75 | 1170 |
| BALMER LAWR | 215.5 | 219.6 |
| BALRAMPUR C | 154.55 | 155.05 |
| BANARAS BEA | 65.35 | 67.6 |
| BANCO PRODU | 198.15 | 197.9 |
| BANK OF IND | 128.6 | 128.75 |
| BANNARI AM | 288 | 288.65 |
| BANNARI AMM | 2267 | 2174.2 |
| BANSWARA SY | 146.95 | 147.65 |
| BASF INDIA | 1144.5 | 1172.25 |
| BATA INDIA | 502.65 | 496.15 |
| BAYER CROPS | 4097.95 | 4120.6 |
| BEARDSELL L | 378.95 | 386.6 |
| BEML LIMITE | 1290.1 | 1287 |
| BERGER PAIN | 223.15 | 222.4 |
| BF INVESTME | 161.8 | 161.95 |
| BF UTILITIE | 392.75 | 395.9 |
| BGR ENERGY | 145.6 | 141.3 |
| BHAGERIA IN | 334.9 | 331.7 |
| BHARAT BIJL | 839.95 | 853.15 |
| BHARAT FIN | 836.95 | 829.6 |
| BHARAT GEAR | 114.95 | 117.1 |
| BHARAT RASA | 2331.75 | 2259.9 |
| BHARTIYA IN | 484.55 | 484.4 |
| BHUSHAN STE | 55.1 | 54.65 |
| BIGBLOC CON | 63.75 | 63.6 |
| BINANI INDU | 77 | 77.1 |
| BIOCON LIMI | 1075.4 | 1079.9 |
| BIRLA CORPO | 716.15 | 721.55 |
| BLISS GVS P | 148.35 | 151.35 |
| BLS INTL SE | 1792.85 | 1780.35 |
| BLUE BLENDS | 53.4 | 55.6 |
| BLUE DART E | 4194.05 | 4192.8 |
| BLUE STAR L | 552.3 | 559.75 |
| BODAL CHEMI | 133 | 135.55 |
| BOMBAY BURM | 600.05 | 610.05 |
| BOMBAY DYEI | 57.15 | 58.5 |
| BOMBAY RAYO | 155.7 | 157.35 |
| BPL LTD | 61.7 | 63.85 |
| BRIGADE ENT | 165.15 | 164.9 |
| BROOKS LAB | 143.2 | 147.8 |
| BSE LIMITED | 1004 | 1001.8 |
| BSL LTD | 77.9 | 79 |
| BTRFLY GAND | 172.25 | 172.9 |
| CAIRN INDIA | 278.6 | 282 |
| CAMBRIDGE T | 102.4 | 100.4 |
| CAMLIN FINE | 99.75 | 100.35 |
| CAN FIN HOM | 1915.35 | 1923.6 |
| CANARA BANK | 303.2 | 300.9 |
| CANTABIL RE | 65.3 | 68.8 |
| CAPITAL FIR | 656.95 | 653.25 |
| CAPITAL TRU | 469 | 461.4 |
| CAPLIN POIN | 396.9 | 408.25 |
| CARBORUNDUM | 262.15 | 259.95 |
| CARE LIMITE | 1372.6 | 1370.45 |
| CAREER POIN | 117.95 | 118.4 |
| CCL PRODUCT | 314.5 | 313.65 |
| CEAT LIMITE | 1106.25 | 1119.65 |
| CENTRAL BAN | 87.15 | 87.7 |
| CENTUM ELEC | 625.3 | 636 |
| CENTURY ENK | 308.85 | 315.7 |
| CENTURY PLY | 230.1 | 226.6 |
| CENTURY TEX | 910.45 | 923.95 |
| CERA SANITA | 2572.05 | 2562.55 |
| CESC LTD | 856.95 | 866.15 |
| CHAMBAL FER | 79.6 | 80.1 |
| CHEMFAB ALK | 282.8 | 286.4 |
| CHENNAI PET | 361.9 | 369.6 |
| CHOLAMANDAL | 1009.5 | 1016.6 |
| CIGNITI TEC | 390.9 | 411.15 |
| CIMMCO LIMI | 68.8 | 69.55 |
| CINELINE IN | 80 | 79.7 |
| CITY UNION | 150.5 | 153.85 |
| CLARIANT CH | 704.2 | 708.9 |
| CMI LIMITED | 168.1 | 173.65 |
| COFFEE DAY | 234.3 | 238.35 |
| COMPUAGE IN | 293.4 | 283.7 |
| CONSO. FIN. | 54.85 | 55.6 |
| CONTROL PRI | 253.4 | 257.85 |
| CORDS CABLE | 79.45 | 77.75 |
| COROMANDEL | 350.45 | 353.45 |
| COSMO FILMS | 366.55 | 370.7 |
| COX & KINGS | 197.1 | 200.75 |
| CREST VENTU | 126.2 | 132.8 |
| CRISIL LTD | 2069.95 | 2078.05 |
| CROMPT GREA | 185.2 | 187.4 |
| CROMPTON GR | 66.25 | 66.8 |
| CUPID LIMIT | 311.7 | 316 |
| CYBERTECH S | 81.85 | 80.5 |
| CYIENT LIMI | 468 | 468.1 |
| D S KULKARN | 63.9 | 64.1 |
| D-LINK INDI | 127.9 | 129.15 |
| D.B.CORP LT | 378.45 | 379 |
| DALMIA BHAR | 171.75 | 174.9 |
| DALMIA BHAR | 1933.35 | 1960.5 |
| DAMODAR IND | 77 | 77.15 |
| DATAMATICS | 137.2 | 151.6 |
| DCB BANK LI | 134.75 | 133.85 |
| DCM LTD | 113.5 | 117.95 |
| DCM SHRIRAM | 283.85 | 276.45 |
| DE NORA IND | 225.1 | 229.95 |
| DECCAN CEME | 1068.2 | 1091.25 |
| DEEP INDUST | 311.25 | 314.9 |
| DEEPAK FERT | 260.65 | 260.3 |
| DEEPAK NITR | 104.15 | 106.6 |
| DELTA CORP | 123.75 | 124.45 |
| DEN NETWORK | 83.7 | 85.8 |
| DEWAN HOUSI | 304.2 | 306.75 |
| DFM FOODS L | 1902.65 | 1890 |
| DHAMPUR SUG | 200.25 | 200.55 |
| DHANUKA AGR | 767.1 | 773.3 |
| DHUNSERI IN | 169.9 | 172.95 |
| DHUNSERI PE | 75.7 | 76.4 |
| DHUNSERI TE | 289.9 | 292.65 |
| DIC INDIA L | 467.15 | 463.55 |
| DILIP BUILD | 266.6 | 270.6 |
| DISH TV IND | 87.6 | 89.15 |
| DISHMAN PHA | 216.05 | 224.95 |
| DOLPHIN OFF | 125.55 | 126.7 |
| DONEAR IND. | 69.4 | 64.05 |
| DR. LAL PAT | 1047.7 | 1058.2 |
| DUCON INFRA | 62.45 | 64.8 |
| DWARIKESH S | 414.75 | 418.95 |
| DYNAMATIC T | 2952.7 | 3142.85 |

### E F G H

| కంపెనీ పేరు | ముగింపు ధర | క్రితం ముగింపు |
|---|---|---|
| ECE INDUSTR | 248.15 | 241.45 |
| ECLERX SERV | 1393.8 | 1409.15 |
| EDELWEISS F | 115.65 | 118.85 |
| EID PARRY I | 286.2 | 284.75 |
| EIH ASSOCIA | 303.85 | 305 |
| EIH LIMITED | 105 | 105.25 |
| ELECON ENG. | 54.85 | 55.25 |
| ELECTROTHER | 187.95 | 186.25 |
| ELGI EQUIPM | 206.05 | 201.85 |
| ELGI RUBBER | 54.65 | 53.7 |
| EMAMI INFRA | 62.05 | 63.4 |
| EMKAY GLOBA | 60.1 | 59.9 |
| EMMBI INDUS | 130.9 | 130.65 |
| ENDURANCE T | 675.35 | 655.8 |
| ENGINEERS I | 150.6 | 151.75 |
| ENTERTAIN N | 817.8 | 806.6 |
| EON ELECTRI | 62.25 | 62.7 |
| EQUITAS HOL | 178.9 | 183.7 |
| EROS INTL M | 204.8 | 208.1 |
| ESAB INDIA | 586.2 | 584.95 |
| ESCORTS IND | 384.6 | 381.75 |
| ESSEL PROPA | 246.65 | 250.25 |
| EVEREADY IN | 249.55 | 253.25 |
| EVEREST IND | 187.25 | 187 |
| EXCEL CROP | 1722.1 | 1736.9 |
| EXCEL INDUS | 373.05 | 362.65 |
| EXIDE INDUS | 213.7 | 215.5 |
| FAG BEARING | 4049.95 | 4067.1 |
| FAIRCHEM SP | 486.8 | 494.2 |
| FDC LIMITED | 210.6 | 211.5 |
| FEDDERS LLO | 75.05 | 74.35 |
| FEDERAL BAN | 83.15 | 83.95 |
| FEDERAL-MOG | 478.65 | 483.35 |
| FIEM INDUST | 986.65 | 1043.45 |
| FILATEX IND | 72.45 | 73.05 |
| FINOLEX CAB | 449.6 | 468.45 |
| FINOLEX IND | 500.15 | 501.9 |
| FLEXITUFF I | 207.45 | 207.7 |
| FORTIS HEAL | 195.75 | 185.7 |
| FOSECO INDI | 1354.95 | 1353.6 |
| FOURTH DIME | 137.95 | 138.7 |
| FUT LIFESTY | 194.15 | 194.85 |
| FUTURE RETA | 215.75 | 214.45 |
| G M BREWERI | 487.2 | 493.3 |
| GABRIEL IND | 113.25 | 114.75 |
| GALLANTT IS | 485.7 | 485.55 |
| GANDHI SPL. | 322.1 | 320.95 |
| GANESH HOUS | 79.2 | 81 |
| GANESHA ECO | 204.4 | 199.1 |
| GARWARE-WAL | 614.45 | 607.05 |
| GATEWAY DIS | 261.75 | 275.95 |
| GAYATRI PRO | 148.1 | 144 |
| GE POWER IN | 639.45 | 643.05 |
| GE T&D INDI | 299.7 | 301.5 |
| GEECEE VENT | 125.6 | 122.35 |
| GENESYS INT | 150.35 | 148.7 |
| GEOMETRIC L | 256.55 | 255.8 |
| GHCL LIMITE | 266.65 | 265.65 |
| GIC HOUSING | 308.7 | 310.3 |
| GILLANDERS | 64.7 | 67 |
| GILLETTE IN | 4155.85 | 4144.95 |
| GITANJALI G | 72.5 | 75.7 |
| GKW LIMITED | 439.65 | 441 |
| GLOBAL OFFS | 59.15 | 59.15 |
| GLOBAL VEC | 111.15 | 107.2 |
| GLOBUS SPIR | 79.2 | 81.65 |
| GNA AXLES L | 203.5 | 198.15 |
| GOA CARBON | 101.8 | 100.9 |
| GOCL CORPOR | 332.35 | 339.6 |
| GODAWARI PO | 95.2 | 96.55 |
| GODFREY PHI | 1043.75 | 1057.1 |
| GODREJ INDU | 516.95 | 516.15 |
| GODREJ PROP | 361 | 363.25 |
| GOKALDAS EX | 60.1 | 60.45 |
| GOLDEN TOBA | 69.05 | 68.4 |
| GOLDIAM INT | 76.95 | 83.1 |
| GOODLUCK IN | 82.65 | 85.45 |
| GP PETROLEU | 88.4 | 90 |
| GPT INFRAPR | 249.15 | 245.35 |
| GRAPHITE IN | 101.35 | 102.65 |
| GREAVES COT | 136.65 | 137.85 |
| GREENLAM IN | 668.6 | 670.95 |
| GREENPLY IN | 288.3 | 298 |
| GRINDWELL N | 324.05 | 322.6 |
| GRP LIMITED | 1500.7 | 1503.5 |
| GRUH FINANC | 364.75 | 368.65 |
| GUFIC BIOSC | 59.65 | 61.55 |
| GUJ IND POW | 103.05 | 104.4 |
| GUJ NAR VAL | 260.4 | 265.25 |
| GUJ STATE F | 110.45 | 112.15 |
| GUJ. APOLLO | 156.4 | 158.3 |
| GUJARAT ALK | 393.5 | 389.4 |
| GUJARAT AMB | 116.2 | 114.1 |
| GUJARAT FLU | 501.9 | 500.9 |
| GUJARAT GAS | 615.15 | 617.25 |
| GUJARAT MIN | 114.1 | 115.45 |
| GUJARAT PIP | 165.85 | 165 |
| GUJARAT STA | 167.3 | 163.5 |
| GULF OIL LU | 709.95 | 703.2 |
| GULSHAN POL | 73.75 | 73.3 |
| HARITA SEAT | 716.4 | 727.3 |
| HARRISON MA | 86.35 | 87.05 |
| HATSUN AGRO | 446.8 | 448.5 |
| HCL INFOSYS | 56.45 | 56.55 |
| HEALTHCARE | 242.65 | 242.65 |
| HEG LTD | 184.25 | 183.35 |
| HEIDELBERGC | 116.95 | 121.05 |
| HERCULES HO | 153.95 | 156.3 |
| HESTER BIOS | 768.4 | 761 |
| HEXAWARE TE | 208.45 | 206.35 |
| HI-TECH PIP | 159 | 159.6 |
| HIKAL LIMIT | 221.4 | 224.5 |
| HIL LIMITED | 631.1 | 632.05 |
| HIMATSINGKA | 368.85 | 376.6 |
| HIND NATL G | 120 | 121.9 |
| HIND RECTIF | 81.05 | 83.2 |
| HINDUJA GLO | 595.65 | 610.9 |
| HINDUJA VEN | 506.75 | 517.85 |
| HIND.Copper | 70 | 69.95 |
| HIND.Composites | 1597.55 | 1618.8 |
| HIND.Media | 275.9 | 275.75 |
| HINDUSTAN O | 70.6 | 69.9 |
| HITECH PLAS | 149 | 148.6 |
| HONDA SIEL | 1422.65 | 1424.1 |
| HONEYWELL A | 9979 | 9991 |
| HOUSING DEV | 68.55 | 68.4 |
| HOV SERVICE | 148.85 | 155.5 |
| HPL ELECTRI | 116.8 | 117.05 |
| HSIL LIMITE | 288.25 | 290.85 |
| HT MEDIA LI | 84.95 | 85.3 |
| HUBTOWN LIM | 95 | 97.25 |
| HUHTAMAKI P | 241.8 | 239.35 |

### I J K L

| కంపెనీ పేరు | ముగింపు ధర | క్రితం ముగింపు |
|---|---|---|
| I G PETROCH | 308.6 | 308 |
| ICICI PRU L | 357.4 | 351.4 |
| ICRA LIMITE | 4060.2 | 4140.3 |
| IDBI BANK L | 84.2 | 81.55 |
| IDFC BANK L | 62.35 | 63.35 |
| IDFC LIMITE | 54.9 | 55.45 |
| IFB AGRO IN | 429.45 | 436 |
| IFB INDUSTR | 556.65 | 559.9 |
| IFGL REFRAC | 198.25 | 190.55 |
| IGARASHI MO | 764.7 | 767.75 |
| IIFL HOLDIN | 342.6 | 341.8 |
| IL&FS ENG A | 53.9 | 54.75 |
| IL&FS TRANS | 103.45 | 105.75 |
| IMP POWERS | 89.3 | 91.25 |
| IND MOTOR P | 779.5 | 782 |
| IND TERRAIN | 154.6 | 159.6 |
| INDIA GLYCO | 171.35 | 168.7 |
| INDIA NIPPO | 552.1 | 549 |
| INDIA TOUR. | 421.9 | 423.4 |
| INDIABULLS | 78 | 78.25 |
| INDIAN BANK | 286.95 | 288 |
| INDIAN CARD | 201.05 | 201.8 |
| INDIAN HUME | 423.25 | 411.15 |
| INDIAN META | 719.85 | 730.15 |
| INDO COUNT | 169.85 | 169.05 |
| INDO TECH T | 209.8 | 208.9 |
| INDOCO REME | 267 | 268.9 |
| INDRAPRASTH | 55.65 | 56.3 |
| INDRAPRASTH | 1023.6 | 1013.05 |
| INEOS STYRO | 607.9 | 609.2 |
| INFIBEAM IN | 1387.6 | 1365.4 |
| INFINITE CO | 238.8 | 235.1 |
| INFO EDGE ( | 857 | 849.8 |
| INGERSOLL-R | 690.55 | 692.3 |
| INOX LEISUR | 237.8 | 232.85 |
| INOX WIND L | 177.95 | 181.8 |
| INSECTICIDE | 566.75 | 567.85 |
| INTELLECT D | 120.35 | 127.35 |
| INTERNATION | 321 | 324 |
| INTRASOFT T | 350.55 | 378.05 |
| IOL CHEM AN | 93 | 92.3 |
| IPCA LABORA | 522.3 | 523.2 |
| IRB INFRA D | 230.55 | 232.7 |
| ITD CEMENTA | 159.5 | 159.4 |
| IVP LTD | 123.55 | 123.45 |
| J & K BANK | 68.2 | 68.45 |
| J B CHEMICA | 331.55 | 333.7 |
| JAGRAN PRAK | 188 | 186.15 |
| JAI CORP LI | 73.95 | 70.55 |
| JAIN DVR EQ | 60.8 | 61.8 |
| JAIN IRRIGA | 94.5 | 96.15 |
| JAMNA AUTO | 199.25 | 200.45 |
| JAY BHARAT | 357.8 | 359.2 |
| JAYANT AGRO | 593.15 | 581.8 |
| JAYSHREE TE | 105.8 | 106.45 |
| JBF INDUSTR | 236.3 | 236.95 |
| JBM AUTO LI | 273.85 | 281.25 |
| JET AIRWAYS | 362.85 | 367 |
| JET FREIGHT | 71 | 68.25 |
| JET KNITWEA | 81 | 77 |
| JIND POL IN | 86.15 | 87.75 |
| JINDAL DRIL | 170 | 167.95 |
| JINDAL PHOT | 80.95 | 81.6 |
| JINDAL POLY | 335.15 | 346.25 |
| JINDAL SAW | 68.6 | 69.55 |
| JINDAL STAI | 51.05 | 51.8 |
| JINDAL STAI | 107.5 | 108.05 |
| JINDAL STEE | 88.1 | 88.5 |
| JINDAL WORL | 185.9 | 197.25 |
| JK CEMENT L | 841.45 | 850.05 |
| JK LAKSHMI | 386.95 | 387.8 |
| JK PAPER LI | 93.05 | 93.75 |
| JK TYRE & I | 112.6 | 116.85 |
| JKUMAR INFR | 233.1 | 237.15 |
| JM FINANCIA | 78.15 | 76.1 |
| JMC PROJECT | 233.2 | 227.35 |
| JOCIL LIMIT | 168 | 167.65 |
| JOHNSON CON | 1370.4 | 1373.8 |
| JSW ENERGY | 61.5 | 62.2 |
| JSW HOLDING | 1511.55 | 1510.95 |
| JUBILANT FO | 988.4 | 1011.8 |
| JUBILANT IN | 339.8 | 352.75 |
| JUBILANT LI | 681.5 | 698.4 |
| JULLUNDUR M | 190 | 184 |
| JUSTDIAL LT | 426.05 | 422.85 |
| JYOTHY LABS | 350.5 | 351.1 |
| KABRA EXTRU | 116.5 | 117.1 |
| KAJARIA CER | 574.35 | 572.45 |
| KALPATARU P | 289 | 290.3 |
| KALYANI INV | 1490.3 | 1495.5 |
| KALYANI STE | 346.7 | 346.25 |
| KAMDHENU LI | 92.15 | 93.8 |
| KANORIA CHE | 71.1 | 71.9 |
| KANSAI NERO | 355.5 | 352.15 |
| KARMA ENERG | 50.1 | 52.7 |
| KARNATAKA B | 116.55 | 117.35 |
| KARUR VYSYA | 94.4 | 94.45 |
| KAVERI SEED | 463.4 | 476.75 |
| KAYA LIMITE | 781.7 | 805.8 |
| KDDL LIMITE | 179.55 | 184.3 |
| KEC INTL. L | 163.55 | 169.25 |
| KEI INDUSTR | 176.05 | 168.7 |
| KELLTON TEC | 117.5 | 116.35 |
| KESAR ENTER | 51.7 | 51.45 |
| KESAR TER & | 207.1 | 209.4 |
| KESORAM IND | 139.55 | 142.05 |
| KEWAL KIRAN | 1746.45 | 1731.8 |
| KINGFA SCI | 810.4 | 854.7 |
| KIRI INDUST | 292.3 | 293.9 |
| KIRLOSKAR B | 224.75 | 227.25 |
| KIRLOSKAR I | 910.25 | 905.05 |
| KIRLOSKAR O | 349.6 | 354.5 |
| KITEX GARME | 428.8 | 430.4 |
| KOHINOOR FO | 90.2 | 93.15 |
| KOKUYO CAML | 80.95 | 83.65 |
| KOLTE PATIL | 104.45 | 104.2 |
| KOPRAN LTD | 66.35 | 66.85 |
| KOTHARI PRO | 176.6 | 180.2 |
| KPIT TECHNO | 132.3 | 133.3 |
| KPR MILL LT | 579.85 | 589.7 |
| KRBL LIMITE | 387.65 | 380.2 |
| KRIDHAN INF | 57.8 | 57.9 |
| KSB PUMPS L | 618.35 | 613.75 |
| KWALITY LIM | 146.4 | 143.95 |
| L&T FINANCE | 112.45 | 109.9 |
| L&T INFOTEC | 690.25 | 690.5 |
| L&T TECHNOL | 792.25 | 791.45 |
| LA OPALA RG | 478.75 | 482.45 |
| LAKSHMI ENG | 72.5 | 71.2 |
| LAKSHMI MAC | 3761.4 | 3793.7 |
| LAKSHMI VIL | 149.4 | 152.1 |
| LAMBODHARA | 81.35 | 84.25 |
| LAURUS LABS | 510.15 | 518.5 |
| LG BALAKRIS | 555.55 | 543.6 |
| LIBAS DESIG | 66.9 | 67.05 |
| LIBERTY SHO | 167.6 | 168.75 |
| LINC PEN & | 259.4 | 261.85 |
| LINCOLN PHA | 191.6 | 195.15 |
| LINDE INDIA | 372.6 | 377.9 |
| LLOYD ELECT | 322 | 320.55 |
| LOVABLE LIN | 238.6 | 250.1 |
| LT FOODS LI | 55.65 | 57.75 |
| LUMAX AUTO | 434.5 | 442.25 |
| LUMAX INDUS | 1120.05 | 1148.95 |
| LUX INDUSTR | 695.35 | 704.25 |
| LYKA LABS L | 59.1 | 58.05 |
| LYPSA GEMS | 69.45 | 68.9 |

### M N O P

| కంపెనీ పేరు | ముగింపు ధర | క్రితం ముగింపు |
|---|---|---|
| M&M FIN. SE | 295.35 | 295.35 |
| MAAN ALUMIN | 102.75 | 101.3 |
| MADHAV COPP | 138.6 | 120.5 |
| MADHAV MARB | 61.4 | 61.5 |
| MAGMA FINCO | 99.65 | 98.15 |
| MAHAMAYA ST | 171.75 | 178.3 |
| MAHANAGAR G | 916.25 | 921.6 |
| MAHARASHTRA | 298.15 | 305.75 |
| MAHARASHTRA | 1709.45 | 1738.6 |
| MAHESHWARI | 71.75 | 73 |
| MAHINDRA CI | 197.05 | 196.95 |
| MAHINDRA HO | 442.05 | 439.35 |
| MAHINDRA LI | 348.4 | 348.4 |
| MAITHAN ALL | 438.75 | 439.6 |
| MAJESCO LIM | 346.4 | 353.55 |
| MANAKSIA LT | 66.2 | 67.8 |
| MANAPPURAM | 98.85 | 97.85 |
| MANG.CHEM.F | 51.8 | 52.2 |
| MANGALAM CE | 294 | 296.35 |
| MANGALAM DR | 152.6 | 154.2 |
| MANPASAND B | 687.05 | 684.55 |
| MARATHON NX | 210.55 | 212.6 |
| MASTEK LTD | 182.9 | 185.3 |
| MAWANA SUGA | 70.05 | 64.8 |
| MAX FINANCI | 604.7 | 610.6 |
| MAX INDIA L | 160.1 | 148.1 |
| MAX VENTURE | 83.45 | 88.55 |
| MAYUR UNIQU | 362.5 | 368.65 |
| MAZDA LIMIT | 323.25 | 328.75 |
| MBL INFRAST | 52.3 | 54.2 |
| MCLEOD RUSS | 172 | 171.7 |
| MCNALLY BH. | 68.45 | 72.4 |
| MENON BEARI | 74.55 | 74.25 |
| MERCK LIMIT | 983.65 | 983.15 |
| METALYST FO | 61.15 | 60.9 |
| MINDA CORPO | 93 | 97.95 |
| MINDA INDUS | 377.4 | 372.75 |
| MINDTECK (I | 84.9 | 84.65 |
| MINDTREE LI | 455.1 | 468.15 |
| MIRZA INTER | 91.6 | 92.05 |
| MITCON CON | 66 | 66 |
| MM FORGINGS | 465.75 | 475.9 |
| MMTC LIMITE | 66.3 | 63.1 |
| MOIL LIMITE | 360.4 | 366.9 |
| MOLD-TEK PA | 209.45 | 202.6 |
| MOMAI APPAR | 122 | 124.5 |
| MONSANTO IN | 2294.65 | 2310 |
| MONTE CARLO | 395.95 | 400.15 |
| MORARJEE TE | 54.4 | 54.6 |
| MOTILAL OSW | 618.45 | 612.8 |
| MPHASIS LIM | 579.5 | 562.15 |
| MPS LIMITED | 680.85 | 682.95 |
| MRF LTD | 50195.2 | 50827.25 |
| MRO-TEK REA | 65.15 | 65.8 |
| MRPL | 105.7 | 107.8 |
| MT EDUCARE | 125.25 | 126.05 |
| MUKAND LTD. | 66.55 | 66.1 |
| MUKTA ARTS | 91.1 | 91.35 |
| MULTI COMMO | 1129.9 | 1152.85 |
| MUNJAL AUTO | 93.25 | 94.1 |
| MUNJAL SHOW | 201.45 | 201.55 |
| MUTHOOT CAP | 267 | 267.1 |
| MUTHOOT FIN | 335 | 328.75 |
| NAGA DHUNSE | 392 | 388.7 |
| NAHAR CAP & | 103 | 103.5 |
| NAHAR INDS | 125.25 | 133.35 |
| NAHAR POLY | 57.5 | 60.6 |
| NAHAR SPINN | 134.35 | 148.6 |
| NALWA SONS | 781.75 | 792.1 |
| NANDAN DENI | 118 | 118.9 |
| NARAYANA HR | 327.3 | 329.35 |
| NATH BIO-GE | 152.3 | 155.25 |
| NATIONAL AL | 67.5 | 66.4 |
| NATIONAL FE | 66.75 | 69.9 |
| NAVIN FLUOR | 2543.7 | 2582.4 |
| NAVKAR CORP | 167.2 | 173.65 |
| NAVNEET EDU | 144.6 | 147.95 |
| NBCC (INDIA | 286.85 | 282.25 |
| NCC LIMITED | 84.3 | 85.4 |
| NDTV LTD | 71.85 | 72.75 |
| NELCAST LIM | 55 | 55.95 |
| NALCO | 67.5 | 66.4 |
| NESCO LTD. | 2231.8 | 2259.5 |
| NESTLE INDI | 6193.1 | 6200.15 |
| NIIT LIMITE | 73.45 | 74.2 |
| NIIT TECHNO | 426.95 | 427.8 |
| NILKAMAL LI | 1689.75 | 1696.2 |
| NITCO LIMIT | 62.75 | 63.95 |
| NITIN SPINN | 94.95 | 83.55 |
| NLC INDIA L | 92.3 | 93.8 |
| NOCIL LIMIT | 83.85 | 81.85 |
| NRB BEARING | 113.9 | 112.25 |
| NUCLEUS SOF | 263.35 | 263.95 |
| OBEROI REAL | 339.45 | 340.2 |
| OCL INDIA L | 936.45 | 939.3 |
| OMAX AUTOS | 72.15 | 73.15 |
| OMAXE LIMIT | 168.55 | 167.6 |
| OMKAR SPL C | 164.5 | 163.2 |
| ONMOBILE GL | 79.6 | 80.7 |
| ONWARD TECH | 66.7 | 66.55 |
| ORBIT EXPOR | 165.2 | 323.15 |
| ORICON ENTE | 54.25 | 55.4 |
| ORIENT BELL | 170.5 | 163.55 |
| ORIENT CEME | 137.15 | 139.85 |
| ORIENT PAPE | 78.5 | 77.8 |
| ORIENT PRES | 68.45 | 71.75 |
| ORIENT REFR | 137 | 137.05 |
| ORIENTAL BA | 123.75 | 121.7 |
| ORIENTAL CA | 864.15 | 872.5 |
| ORISSA MIN | 2188.25 | 2234.65 |
| ORTEL COMMU | 120.5 | 124.3 |
| PAGE INDUST | 14403.1 | 14346 |
| PALRED TECH | 117 | 115.3 |
| PANACEA BIO | 153.2 | 156.05 |
| PANAMA PETR | 123 | 124.35 |
| PARAG MILK | 265.15 | 269.4 |
| PARRYS SUGA | 59.8 | 62 |
| PATEL ENGIN | 80.95 | 81.15 |
| PATEL INT. | 77.95 | 82.1 |
| PC JEWELLER | 384.7 | 388.05 |
| PDS MULTINA | 149.8 | 150 |
| PEARL GLOBA | 151.45 | 152.75 |
| PENNAR ENG | 130 | 134.05 |
| PERSISTENT | 627.95 | 623.5 |
| PETRON ENGG | 139 | 144.65 |
| PETRONET LN | 384.75 | 381.9 |
| PFIZER LTD | 1741.15 | 1738.4 |
| PG ELECTROP | 193.05 | 192.3 |
| PHILIPS CAR | 270.6 | 277.25 |
| PHOENIX LAM | 157.05 | 156.5 |
| PI INDUSTRI | 900.95 | 903.6 |
| PINCON SPIR | 66.5 | 68.2 |
| PIONEER DIS | 178.55 | 176.8 |
| PIRAMAL PHY | 89.65 | 91.25 |
| PLASTIBLEND | 470.45 | 467.95 |
| PNB GILTS L | 53.05 | 54.55 |
| PNB HOUSING | 1112.7 | 1092.1 |
| PNC INFRATE | 104.2 | 104.5 |
| PNEUMATIC H | 999.35 | 936.3 |
| PODDAR PIGM | 260.45 | 262.5 |
| POKARNA LIM | 1133.9 | 1098 |
| POLY MEDICU | 516.7 | 510.55 |
| POLYPLEX CO | 372.1 | 360.75 |
| PONNIE SUGA | 218.15 | 219.25 |
| POWER MECH | 451.05 | 450.65 |
| PPAP AUTOMO | 204.85 | 206.05 |
| PRABHAT DAI | 139.8 | 148.1 |
| PRAJ INDUST | 78.55 | 79.25 |
| PRAKASH IND | 78 | 80.8 |
| PRECISION C | 160.15 | 156.5 |
| PRECISION W | 121.15 | 132.8 |
| PRECOT MERI | 67.8 | 70.2 |
| PREMIER EXP | 361 | 363.05 |
| PRESSMAN AD | 64.5 | 62.95 |
| PRESTIGE ES | 170.3 | 176.05 |
| PRIME FOCUS | 89.8 | 89.05 |
| PTC INDIA L | 84.2 | 86.05 |
| PTL ENTERPR | 139.2 | 138.95 |
| PUNJAB & SI | 52.65 | 51.7 |
| PUNJAB CHEM | 273.7 | 273 |
| PVR LIMITED | 1287.95 | 1298.2 |
| QUESS CORP | 659.7 | 649.5 |
| QUICK HEAL | 252.1 | 258.2 |

### R S T V

| కంపెనీ పేరు | ముగింపు ధర | క్రితం ముగింపు |
|---|---|---|
| R R MOHOTA | 74.95 | 72.7 |
| R SYS INTER | 57.75 | 58 |
| R. S. SOFTW | 95.75 | 97.55 |
| R.P.P INFRA | 345.85 | 349.6 |
| RADICO KHAI | 125.05 | 122.9 |
| RAIN INDUST | 78.6 | 78.9 |
| RAJ TV NETW | 68.45 | 65 |
| RAJESH EXPO | 496.45 | 500.6 |
| RAJSHREE SU | 60.4 | 62.25 |
| RALLIS INDI | 239.95 | 240.1 |
| RAMA STEEL | 129.85 | 131.25 |
| RAMCO INDUS | 207.1 | 211.05 |
| RAMCO SYSTE | 349.2 | 351.3 |
| RAMKRISHNA | 423.05 | 423.45 |
| RAMKY INFRA | 77.65 | 75.1 |
| RANE (MADRA | 419.65 | 419.3 |
| RANE BRAKE | 971.8 | 980.8 |
| RANE ENG VA | 605.05 | 595.2 |
| RANE HOLDIN | 905.85 | 909.2 |
| RASHTRIYA C | 59.3 | 61.1 |
| RATNAMANI M | 690 | 688.5 |
| RAYMOND LTD | 502 | 505.45 |
| RBL BANK LI | 403.75 | 392.85 |
| REDINGTON ( | 105.9 | 105.8 |
| RELAXO FOOT | 437.8 | 434.05 |
| RELIANCE CA | 487.45 | 477.75 |
| RELIANCE DE | 59.95 | 59.25 |
| RELIANCE IN | 410 | 398.8 |
| RELIANCE IN | 562.65 | 535.55 |
| RELIGARE EN | 236.8 | 235.2 |
| RENAISSANCE | 153.3 | 159.55 |
| REPCO HOME | 670.35 | 732.4 |
| REPRO INDIA | 395.55 | 397.75 |
| RESPONSIVE | 72.55 | 70.8 |
| REVATHI EQU | 805.75 | 835.8 |
| RICO AUTO I | 56.15 | 56.9 |
| ROLTA INDIA | 65.5 | 64.65 |
| ROYAL ORCHI | 83.65 | 83.95 |
| RPG LIFE SC | 428.35 | 434 |
| RSWM LIMITE | 443.55 | 449.15 |
| RUCHIRA PAP | 128.5 | 128.6 |
| RUPA & COMP | 256 | 258.75 |
| RURAL ELEC | 144.55 | 144.8 |
| RUSHIL DECO | 676.65 | 686.95 |
| S H KELKAR | 318.3 | 318.35 |
| S. P. APPAR | 413.15 | 424.4 |
| S.E. INVEST | 178.9 | 184 |
| SAB EVENTS | 53.25 | 54.6 |
| SADBHAV ENG | 282.75 | 282.75 |
| SADBHAV INF | 97.15 | 96.55 |
| SAKAR HEALT | 55 | 59.5 |
| SAKSOFT LIM | 281.6 | 273.15 |
| SAKUMA EXPO | 62.05 | 62.35 |
| SALORA INTE | 58.85 | 58.7 |
| SALZER ELEC | 190.4 | 190.9 |
| SANCO INDUS | 131 | 132.65 |
| SANDESH LTD | 879.45 | 909.45 |
| SANGAM (IND | 277.4 | 279.95 |
| SANGHVI MOV | 241.95 | 237.75 |
| SANOFI INDI | 4149.65 | 4156.7 |
| SARDA ENERG | 249.3 | 256.7 |
| SAREGAMA IN | 216.4 | 219.45 |
| SARLA PERF. | 59.1 | 63.6 |
| SASKEN COMM | 396.55 | 397.05 |
| SASTASUNDAR | 75.2 | 75.55 |
| SATIN CREDI | 432.4 | 441.1 |
| SAVITA OIL | 903.3 | 896.95 |
| SCHNEIDER E | 141.35 | 141 |
| SEAMEC LIMI | 88.35 | 88.75 |
| SELAN EXPLO | 188.15 | 187.75 |
| SEQUENT SCI | 134 | 138.3 |
| SESHASAYEE | 768.05 | 785.35 |
| SHAKTI PUMP | 167.3 | 172.5 |
| SHALIM PAIN | 149.1 | 150.45 |
| SHANTHI GEA | 115.6 | 116.1 |
| SHARDA CROP | 485.65 | 498.05 |
| SHARDA MOTO | 1259.5 | 1285.9 |
| SHEELA FOAM | 1064 | 1049.65 |
| SHEMAROO EN | 408.7 | 411.65 |
| SHILPA MEDI | 663.45 | 726.6 |
| SHILPI CABL | 217.65 | 220 |
| SHIPPING CO | 64 | 65.3 |
| SHIRPUR GOL | 101.55 | 103.1 |
| SHIVA TEXYA | 293.9 | 313.55 |
| SHOPPERS ST | 321.5 | 325.6 |
| SHRE PUSH C | 180.85 | 185.6 |
| SHREYANS IN | 125.65 | 134.1 |
| SHREYAS SHI | 288.15 | 287.85 |
| SHRIRAM CIT | 1895 | 1924.35 |
| SICAL LOGIS | 256.4 | 253.85 |
| SIL INVESTM | 122.85 | 124.85 |
| SIMPLEX INF | 314.6 | 307.4 |
| SINTEX INDU | 93.1 | 94.05 |
| SIYARAM SIL | 1701.9 | 1646.8 |
| SKF INDIA L | 1428.25 | 1412.2 |
| SKIPPER LIM | 151.25 | 150.9 |
| SKM EGG PRO | 81.65 | 83.35 |
| SMARTLINK N | 98.9 | 99.75 |
| SML ISUZU L | 1211.85 | 1246.7 |
| SMS PHARMAC | 92.15 | 93.45 |
| SNOWMAN LOG | 57.45 | 57.6 |
| SOBHA LIMIT | 285.05 | 281.6 |
| SOLAR INDUS | 731.45 | 717.05 |
| SOM DIST & | 128.2 | 125.7 |
| SOMANY CERA | 613 | 609.75 |
| SOMI CONVEY | 54.1 | 56.75 |
| SONA KOYO S | 81.25 | 81.45 |
| SONATA SOFT | 190 | 194 |
| SORIL INFRA | 94.9 | 95.85 |
| SPECIALITY | 74.25 | 74.1 |
| SPHERE GLOB | 64.5 | 65.15 |
| SPML INFRA | 60 | 60.5 |
| SQS INDIA B | 581.7 | 591.6 |
| SREELEATHER | 150.6 | 147.05 |
| SREI INFRAS | 93.15 | 93.25 |
| SRF LTD | 1583.85 | 1600.7 |
| SRI ADHIKAR | 290.7 | 292.4 |
| SRIKALAHAST | 312.8 | 314 |
| STAR FERRO | 104.3 | 104.65 |
| STAR PAPER | 187.45 | 196.85 |
| STATE BANK | 564.3 | 563.1 |
| STATE BANK | 564.15 | 563.1 |
| STATE BANK | 723.75 | 723.85 |
| STEEL STRIP | 671.2 | 687.95 |
| STEL HOLDIN | 72.1 | 73.1 |
| STERLING TO | 190.9 | 191.1 |
| STERLITE TE | 130.05 | 129.7 |
| STRIDES SHA | 1173.6 | 1180.6 |
| SUBROS LIMI | 200.4 | 195.45 |
| SUDARSHAN C | 350.05 | 336.3 |
| SUMMIT SECU | 439.9 | 439.35 |
| SUN PHARMA | 314.9 | 314.6 |
| SUN TV NETW | 733.25 | 712.7 |
| SUNDARAM BR | 395.6 | 397.65 |
| SUNDARAM CL | 3494.8 | 3506.65 |
| SUNDARAM FI | 1358.8 | 1355.25 |
| SUNDRAM FAS | 335.7 | 336.9 |
| SUNTECK REA | 252.45 | 253.45 |
| SUPERHOUSE | 153.3 | 154.75 |
| SUPRAJIT EN | 206.5 | 205.65 |
| SUPREME IND | 1000.9 | 1013 |
| SUPREME INF | 106.45 | 103.8 |
| SUPREME PET | 280.7 | 281.7 |
| SURYA ROSHN | 183.55 | 184.75 |
| SUTLEJ TEXT | 848.4 | 838.4 |
| SWAN ENERGY | 150.55 | 156.4 |
| SWARAJ ENGI | 1388.25 | 1400.65 |
| SWELECT ENE | 349.45 | 356.9 |
| SYMPHONY LI | 1294.1 | 1297.2 |
| SYNDICATE B | 69.8 | 69.25 |
| SYNGENE INT | 485.4 | 499.25 |
| T T LIMITED | 53.8 | 52.2 |
| TAKE SOLUTI | 138.4 | 139.2 |
| TALBROS AUT | 129.3 | 130.45 |
| TALWALKAR F | 222.7 | 219.9 |
| TAMILNADU N | 342.5 | 347.65 |
| TATA CHEMIC | 564.4 | 563.85 |
| TATA CHEMIC | 566 | 571 |
| TATA COFFEE | 121.75 | 127.5 |
| TATA COMMUN | 743.35 | 741.55 |
| TATA ELXSI | 1478.9 | 1494.5 |
| TATA GLOBAL | 141.2 | 141.95 |
| TATA INVEST | 591.35 | 606.25 |
| TATA METALI | 444.95 | 435.55 |
| TATA SPONGE | 614.5 | 614.65 |
| TCI EXPRESS | 300.35 | 302.55 |
| TD POWER SY | 162.6 | 160.85 |
| TEAMLEASE S | 864.8 | 880.65 |
| TECHNO ELT | 376.15 | 373.65 |
| TECHNOCRAFT | 442.55 | 430.05 |
| TECHNOFAB E | 199.35 | 196.65 |
| TERA SOFTWA | 95.95 | 96.4 |
| TEXMACO RAI | 90.95 | 92.65 |
| TGB BANQUET | 62.6 | 63.25 |
| THANGAMAYIL | 188.15 | 194.35 |
| THE BYKE HO | 166.7 | 156.8 |
| THE GE SHPG | 353.15 | 357.55 |
| THE GROB TE | 299.95 | 288.75 |
| THE HI-TECH | 303.05 | 296.15 |
| THE INDIA C | 157.4 | 160.05 |
| THE INDIAN | 117.4 | 115.9 |
| THE MANDHAN | 190.6 | 191.55 |
| THE OUDH SU | 149.9 | 151.95 |
| THE P K TEA | 197.85 | 192.65 |
| THE PHOENIX | 349 | 352 |
| THE RAMCO C | 667.75 | 679.95 |
| THE RUBY MI | 354.1 | 357.4 |
| THE STATE T | 169.25 | 166.95 |
| THE TINPLAT | 81.75 | 81.65 |
| THEMIS MEDI | 573.75 | 584.15 |
| THERMAX LTD | 852.35 | 860.85 |
| THIRU AROOR | 69.4 | 74.6 |
| THIRUMALAI | 856.6 | 853.8 |
| THOMAS COOK | 195.95 | 195.4 |
| THYROCARE T | 716.9 | 718.8 |
| TIDE WATER | 5981.2 | 6004.3 |
| TIL LTD | 308.15 | 316.4 |
| TIME TECHNO | 94.05 | 93.8 |
| TIMKEN INDI | 624.55 | 625.45 |
| TITAGARH WA | 102.5 | 105.05 |
| TOKYO PLAST | 107.85 | 109.35 |
| TORRENT POW | 206.95 | 206.55 |
| TOURISM FIN | 58.8 | 59.1 |
| TPL PLASTEC | 480.45 | 481.55 |
| TRANS & REC | 372.25 | 372.35 |
| TRENT LTD | 250.2 | 251.85 |
| TRF LIMITED | 195.05 | 197.05 |
| TRIB BHIMJI | 70.7 | 71.95 |
| TRIDENT LIM | 70.55 | 70.7 |
| TRIVENI ENG | 70.9 | 72.75 |
| TRIVENI TUR | 125.3 | 126.95 |
| TTK HEALTHC | 859.55 | 860.6 |
| TTK PRESTIG | 5646.1 | 5636.6 |
| TUBE INVEST | 609.2 | 613.15 |
| TV TODAY NE | 269.7 | 270.1 |
| TV VISION L | 289.15 | 287.7 |
| TVS ELECTRO | 188.75 | 187.7 |
| TVS MOTOR C | 410 | 411.45 |
| TVS SRICHAK | 3075.1 | 3078.55 |

### U V X Z

| కంపెనీ పేరు | ముగింపు ధర | క్రితం ముగింపు |
|---|---|---|
| UCAL FUEL S | 189.75 | 187.95 |
| UFLEX LIMIT | 268.45 | 266.85 |
| UFO MOVIEZ | 416.05 | 418.6 |
| UJJIVAN FIN | 427 | 428.5 |
| UMANG DAIRI | 74.45 | 74.65 |
| UNICHEM LAB | 278.3 | 272.85 |
| UNION BANK | 145.15 | 146.05 |
| UNIPHOS ENT | 70.05 | 71.05 |
| UNIPLY INDU | 286.1 | 280.1 |
| UNITED NILG | 314.25 | 347.6 |
| UNIVERSAL C | 98.1 | 97.75 |
| UPPER GANGE | 367.65 | 372.45 |
| UTTAM SUGAR | 97.25 | 99.4 |
| V-GUARD IND | 208.95 | 211.55 |
| V2 RETAIL L | 173.4 | 168.85 |
| VA TECH WAB | 490.15 | 489.85 |
| VADILAL IND | 676.2 | 619.75 |
| VAIBHAV GLO | 442.3 | 471.25 |
| VAKRANGEE L | 305 | 304.35 |
| VARDHMAN HO | 2361.6 | 2431.95 |
| VARDHMAN PO | 75 | 78 |
| VARDHMAN SP | 122.15 | 124.1 |
| VARDHMAN TE | 1300 | 1299.85 |
| VARUN BEVER | 400.95 | 403.95 |
| VENKY'S (IN | 831.9 | 792.05 |
| VENUS REMED | 97.4 | 98.4 |
| VESUVIUS IN | 1200.45 | 1204.15 |
| VETO SWITCH | 131.9 | 134.75 |
| VIDEOCON IN | 103.95 | 104.05 |
| VIDHI DYEST | 52.45 | 52.65 |
| VIJAYA BANK | 65.95 | 63.45 |
| VINATI ORGA | 745.7 | 754.25 |
| VINDHYA TEL | 616.5 | 620.2 |
| VINYL CHEMI | 62.45 | 63.25 |
| VIP CLOTHIN | 52.85 | 54.15 |
| VIP INDUSTR | 148.15 | 138.3 |
| VIPUL LIMIT | 73.2 | 72.95 |
| VISHNU CHEM | 280.9 | 287.15 |
| VLS FINANCE | 56.7 | 58.15 |
| VMART RETAI | 625.9 | 620 |
| VOLTAMP TRA | 954.05 | 978.7 |
| VOLTAS LTD | 342.85 | 339.9 |
| VRL LOGISTI | 302.45 | 302 |
| VST TILLERS | 1915.7 | 1850.7 |
| WABCO INDIA | 5577.8 | 5552 |
| WALCHANDNAG | 144.55 | 142.4 |
| WEBSOL ENER | 58.75 | 61.95 |
| WEIZMANN FO | 241.55 | 244 |
| WELSPUN COR | 80.45 | 81.55 |
| WELSPUN ENT | 63.8 | 63.8 |
| WELSPUN IND | 89.5 | 92 |
| WELSPUN INV | 84.15 | 84.95 |
| WENDT (INDI | 1900 | 1899.95 |
| WEST COAST | 159.5 | 158.75 |
| WHEELS INDI | 1271.15 | 1280.45 |
| WHIRLPOOL O | 983.55 | 984.85 |
| WILLIAMSON | 68.4 | 69.65 |
| WOCKHARDT L | 670.95 | 671.6 |
| WONDERLA HO | 375.25 | 375.85 |
| XCHANGING S | 52.55 | 52.1 |
| ZANDU REALT | 1228.75 | 1252.6 |
| ZEN TECHNOL | 73.3 | 72.6 |
| ZENSAR TECH | 946.3 | 927.35 |
| ZODIAC CLOT | 194.65 | 198.85 |
| ZUARI AGRO | 326.35 | 333.55 |
| ZUARI GLOBA | 115.35 | 116.45 |
| ZYDUS WELLN | 817.1 | 832.5 |

### బీఎస్ఈలో ఏపీ,టీఎస్ స్టాక్స్

| కంపెనీ పేరు | ముగింపు ధర | క్రితం ముగింపు |
|---|---|---|
| AditSpin | 5.88 | 5.6 |
| Alphageo | 954.15 | 957.2 |
| Alu Flouride | 47 | 46.6 |
| Amar Raja Bat | 860.3 | 868.85 |
| And Bank | 54.8 | 55.05 |
| And Cemen | 11.71 | 11.18 |
| And Paper | 318.5 | 323.3 |
| And Petro | 28.6 | 26.95 |
| Anjani Portl | 184.15 | 176.35 |
| Aries Agro Ltd | 161.45 | 165.25 |
| Aurobindo Ph | 659.45 | 663.65 |
| Avantel Soft | 128.25 | 134.95 |
| Avanti Feeds | 574.8 | 570.8 |
| AvonOrg | 8.5 | 8.9 |
| BN Rathi Sec | 28.65 | 25.75 |
| Balaji Amin | 337.2 | 340.5 |
| Bambino Agro | 282.95 | 297.8 |
| Bartronics | 17.55 | 17.85 |
| Bhagira Chem | 159.75 | 158.6 |
| Bhagya Nag | 22.7 | 23.05 |
| Bhagya Wood | 22.5 | 22.8 |
| Brilliant Sec | 21.8 | 22.9 |
| CIL Securi | 20.1 | 20.75 |
| Color Chip | 65.15 | 65.55 |
| Combat Drugs | 9.21 | 8.78 |
| Cont Coffee | 312.55 | 312.45 |
| CoroFert | 348.85 | 353.95 |
| Cosboard Ind | 34.65 | 36 |
| Country Club | 12.94 | 13.31 |
| DR Reddy | 2943.9 | 2965.35 |
| Danlaw Tec | 54.5 | 56.35 |
| DecCement | 1066 | 1091.75 |
| Divi's Lab | 724.65 | 739.85 |
| Divya Granit | 117.1 | 120.3 |
| Dredgin Corp | 454.3 | 454.5 |
| Empee Sugars | 6.97 | 7.28 |
| Everest Org | 59.5 | 59.5 |
| Farmax Ret | 0.12 | 0.12 |
| Fortune Info | 206.1 | 216.9 |
| Four Soft | 117 | 114.85 |
| Fourth Gen | 3.99 | 4.2 |
| GMR Ferro | 4.3 | 4.53 |
| GMR Infra | 14.24 | 14.28 |
| GMR Techno | 60.4 | 62.15 |
| GVK Power | 7.32 | 6.6 |
| Galada Tele | 9.3 | 8.59 |
| Gati Corpn | 121.35 | 122.2 |
| Gayatri Bio | 17.25 | 17.6 |
| Gayatri Proj | 148.5 | 144.75 |
| Gayatri Sugrs | 10.19 | 9.6 |
| Gennex Lab | 5.87 | 5.84 |
| GodavDru | 38.7 | 39.1 |
| GoldCarpe | 3.83 | 3.65 |
| Goldstn Tele | 42.85 | 40 |
| Goldstone Tech | 8.15 | 7.84 |
| Granules (I) | 125.5 | 127.45 |
| HBL Nife Pow | 40.35 | 41.4 |
| HYDIndus | 628 | 634.05 |
| Heritage Food | 1127 | 1167.15 |
| Hifco Marwel | 11.35 | 10.81 |
| HindFlurocarb | 15.45 | 15.45 |
| ICSA Ltd | 3.01 | 3.24 |
| IDL Industrs | 334.9 | 338.55 |
| IKF Soft | 0.78 | 0.76 |
| IQMS Soft | 14.15 | 14.3 |
| IVRCL Infras | 5.5 | 5.61 |
| Incap | 30 | 30 |
| IndoNationl | 912.05 | 925 |
| Infotech En | 465.25 | 466.2 |
| Innaredy Com | 3.01 | 3.24 |
| Invinex Lab | 98.95 | 94.25 |
| JSTL | 43 | 42 |
| KCP LTD | 105.9 | 102.8 |
| KNR Constructio | 172.3 | 177.25 |
| Kabsons Indu | 3.05 | 2.91 |
| KakatiCem | 316.45 | 324.95 |
| Kallam Spg | 24 | 24.1 |
| Karan Woo-sn | 1.32 | 1.26 |
| Karuna Cable | 0.15 | 0.15 |
| Kernex Micro | 38.1 | 39.5 |
| Krebs Bio | 84.45 | 82.75 |
| LGS Global | 7.81 | 7.89 |
| LN Polyester | 5.32 | 5.42 |
| LancoIndus | 314 | 313.75 |
| Laser Dot | 8.12 | 7.74 |
| Lokesh Mach | 84 | 84.4 |
| Lotus Choc | 41.1 | 43.6 |
| MIC Elec | 14.56 | 14.84 |
| Madhucon Proje | 42 | 42.55 |
| Maytas Infra | 54 | 54.5 |
| Medinova Dia | 41.75 | 41.25 |
| Mold-tek | 47.15 | 48 |
| Moldtek Plastic | 208.8 | 201.8 |
| Moschip Semi | 48.8 | 51.35 |
| NCLInd | 152.95 | 132.85 |
| NETTLINX | 110.3 | 103.55 |
| NMDC Ltd | 138.9 | 145.25 |
| NagarAgrich | 29.7 | 30.55 |
| NagarAgrite | 2.11 | 2.11 |
| NagarConst | 84.1 | 85.3 |
| Natco Pharma | 778.7 | 765.8 |
| Nava Bh Ventur | 115.55 | 112.95 |
| Neha Inter | 7 | 7 |
| Neocure Ther | 4 | 4.1 |
| Neuland Lab | 903 | 911.9 |
| Nihar Info Glo | 15.5 | 15.15 |
| Nile | 562.15 | 559.5 |
| Ortin labs | 22.05 | 22.85 |
| Oil Country | 41.35 | 43.45 |
| Padmalaya Tele | 1.45 | 1.39 |
| Panyam Cemen | 76.35 | 76.65 |
| Peeti Securt | 5.17 | 4.93 |
| PennAlum | 0.72 | 0.73 |
| PennInd | 41.8 | 43.1 |
| PennProf | 3.25 | 3.42 |
| Phytochem I | 54.4 | 57.4 |
| Pitti Lamin | 62.95 | 59.35 |
| Pokarna | 1129.95 | 1100.85 |
| Prajay Engs | 12.95 | 12.97 |
| PremiExpl | 361.95 | 363.15 |
| Prism Cement | 97.65 | 97.7 |
| Ragsan Petro | 98 | 96 |
| Rain Industries | 78.5 | 78.7 |
| Raj Packagin | 34.75 | 35.4 |
| Ram Informat | 44.9 | 43.1 |
| Range Aparel | 17.34 | 16.52 |
| RavilFin | 13.9 | 13.32 |
| RavilGr | 24 | 24 |
| Reg.Ceramic | 6.45 | 6.2 |
| Restile Cer | 6.25 | 5.9 |
| Roopa Indus | 13.49 | 14.2 |
| Saamya Biotech | 4.77 | 4.72 |
| Sagar Cem | 753 | 756.95 |
| Sai Wires(I) | 5.25 | 5.22 |
| Samkrg Pist | 190.25 | 192.15 |
| Sampre Nutri | 48.7 | 48.7 |
| SangInd | 62.7 | 62.85 |
| Satvah. Ispat | 69.5 | 69.8 |
| Saven Techno | 32.3 | 32.55 |
| Secund | 1.47 | 1.45 |
| Sibar Auto | 17.7 | 19.55 |
| Softpro Sys | 5.85 | 6.14 |
| South Bio Tech | 6.5 | 6.55 |
| South Magnes | 42.55 | 40.55 |
| SrRayAlk | 20.5 | 21.4 |
| Srinivasa Ship | 79.9 | 81 |
| Sujana Metal | 2.65 | 2.84 |
| Sujana Towers | 8.61 | 8.68 |
| Sujana Univers | 1.5 | 1.56 |
| Surana Tele | 5.02 | 5.3 |
| Suryachakra Pow | 2.28 | 2.35 |
| Suryalata Sp | 175.5 | 161 |
| Suryava Spin | 9.52 | 9.95 |
| SuvarCem | 167.3 | 159.35 |
| Suven Pharma | 173.15 | 176.65 |
| TCI Finance | 26.7 | 28.35 |
| Taj Gvk Hotel | 134.95 | 136.05 |
| Tanla Solutions | 54.35 | 56.85 |
| Trans Biotek | 2.19 | 2.15 |
| Transport Co | 190.9 | 191.95 |
| Trendy Knit | 0.34 | 0.32 |
| Usher Agro | 11.81 | 12.28 |
| VBC Ferro | 57.7 | 57 |
| VST Indus | 2710 | 2712.55 |
| Vamshi Rubb | 44.1 | 46.05 |
| Viceroy Hotels | 19.9 | 20.3 |
| VijayGrowth | 23.55 | 24 |
| VijayTextil | 50.25 | 48.8 |
| Vimta Labs | 111 | 112.5 |
| Virat Crane | 56 | 55.1 |
| Virinchi Con | 79.95 | 76.15 |
| VisakaInd | 217.6 | 218.75 |
| Vision Tech | 2.15 | 2.05 |
| Vista Pharma | 21.05 | 22 |
| Vivimed Labs | 97 | 98.3 |
| Vjil Consult | 27.35 | 28.25 |
| ZenoTech Lab | 39.5 | 41.5 |